LES GAINS ET LA MOBILITÉ DES COMPAGNONS AU CANADA, 2019

En 2019, le Nord et l'Ouest du Canada sont demeurés les régions où le revenu médian des compagnons nouvellement certifiés était le plus élevé.

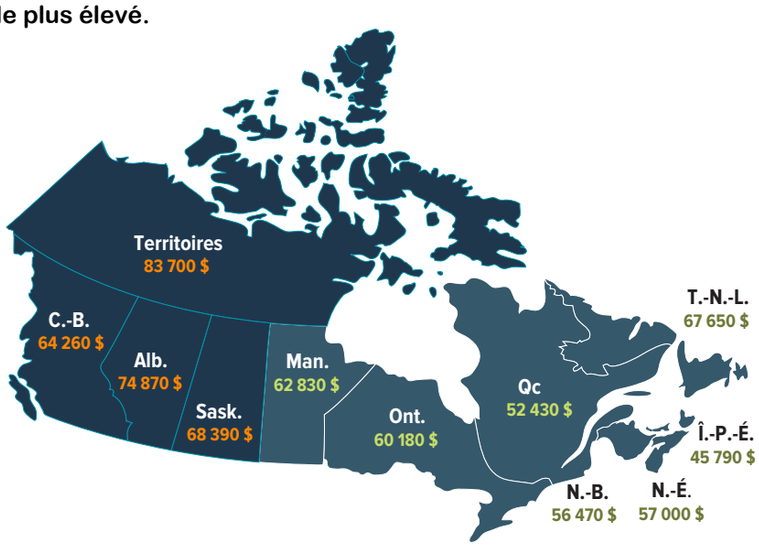

Variation d'une année à l'autre[1]

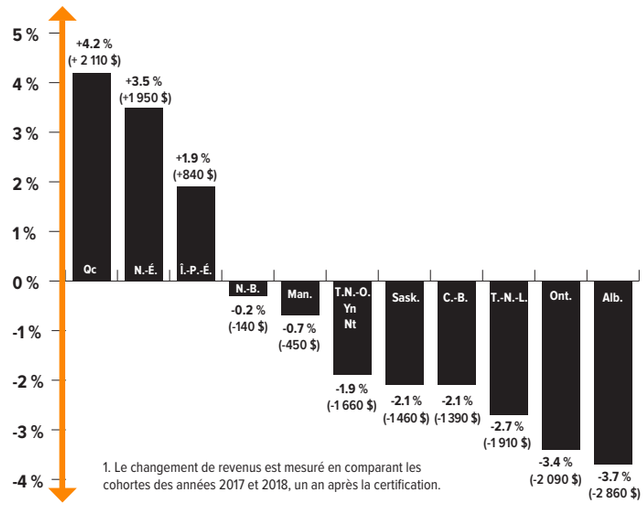

1. Le changement de revenus est mesuré en comparant les cohortes des années 2017 et 2018, un an après la certification.

En 2019, le taux de mobilité des compagnons de métiers désignés Sceau rouge a atteint son plus faible niveau depuis le début de cette série.

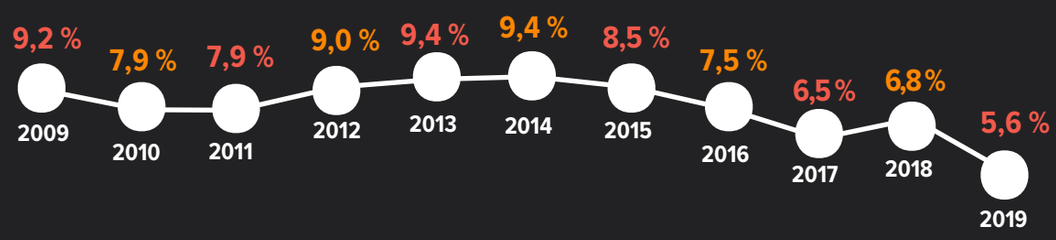

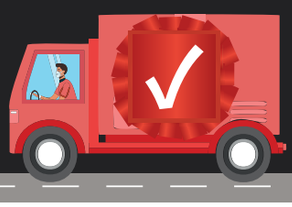

Couvreur(se)

58 880 $
(+6 800 $)

Technicien(ne) en instrumentation industrielle et contrôle

101 620 $
(+7 140 $)

Peintre et décorateur(trice)

56 070 $
(+4 680 $)

Les métiers affichant la plus forte croissance, d'une année à l'autre, du revenu médian en 2019

Plus hauts taux

19,0 % Tuyauteur(se)-monteur(se) d'appareils de chauffage

12,2 % Soudeur(se)

11,8 % Technicien(ne) d'équipement lourd

Plus bas taux

2,2 % Électricien(ne) industriel(le)

2,0 % Mécanicien(ne) en réfrigération et en climatisation

0,8 % Ferblantier(ière)

Les métiers affichant les plus hauts et les plus bas taux de mobilité

Les trois métiers affichant les revenus les plus élevés en 2019, un an après la certification

118 580 $

Monteur(se) de lignes sous tension

102 560 $

Grutier(ière)

101 620 $

Technicien(ne) en instrumentation industrielle et contrôle

Note : La mobilité et les revenus sont mesurés pour la cohorte de 2018, et ce, un an après la certification.
Source : Statistique Canada, Système d'information sur les apprentis inscrits, 2008 à 2019, Fichier des familles T1, et fichiers de données fiscales T4.

Numéro au catalogue : 11-627-M | ISBN: 978-0-660-41363-1

© Sa Majesté la Reine du chef du Canada, représentée par le ministre de l'Industrie, 2022